



Qlik 


Février 2022

Les connecteurs Qlik Sense pour Google Drive

Le connecteur Qlik Sense pour Google Drive est inclus avec Qlik Sense Enterprise Client-Managed. Vous pouvez désormais accéder aux données stockées dans Google Drive et les charger directement dans votre application Qlik Sense.




Google BigQuery



Google Calendar




Google Cloud Storage Metadata



Google Drive & Spreadsheets



Google Search Console



JIRA

La gestion des variables

	Nom	
<input type="checkbox"/>	vLY	<input type="text" value="v"/>
<input type="checkbox"/>	vTY	
<input type="checkbox"/>	vCurrentMonth	
<input type="checkbox"/>	vRole Role of user viewing the data	
<input type="checkbox"/>	vPointOfFocus	

En affichant tous les éléments des variables, y compris le nom, la description, la valeur et les balises, cette nouveauté vous permet d'ajouter, de rechercher et de dupliquer des variables.

Ces fonctionnalités allègent le travail manuel et aident les équipes à travailler plus efficacement.

Les formats en export Excel

Les options de formatage sont désormais prises en charge lors de l'exportation de tableaux simples vers Excel. Les tableaux exportés incluent désormais les totaux et le style (couleurs de l'arrière-plan, couleur du texte, taille et couleur de la police, alignement du texte) tels qu'ils apparaissent dans Qlik Sense.

Client	Ventes
Totaux	104 874 360
Hyper U Manosque	5 692 256
Géant casino Firminy	5 633 043
Carrefour market Saint amand	5 113 517
Intermarché super Yzosse	4 538 863
Les halles d'auchan Chelles	3 597 542
Intermarché super Tourcoing	3 420 476
Auchan Puteaux	2 901 028
Intermarché super Longwy	2 812 721
Carrefour Mont saint aignan	2 138 198
Centre leclerc Montdidier	1 730 093
Super U Trebes	1 641 594
Centre leclerc Hirsingue	1 523 687
Super U Anduze	1 403 953
Centre leclerc Dunkerque	1 268 799
Intermarché super Saint pee su	1 250 856
Intermarché super Etrechy	1 227 287

CA 2018

29 634 874

Marge

5 958 121

Définir des couleurs de fond et des symboles pour les KPI

Il est maintenant possible de définir une couleur de fond au niveau des différents objets de KPI.

Cette nouveauté est disponible dans la rubrique 'Présentation' dans 'Style'

Pour découvrir et tester l'ensemble des nouveautés :

➡ <https://showcase3.qlik.com/sense/app/bcca6893-a1b3-4763-8c5d-55ca7679878b/overview>